

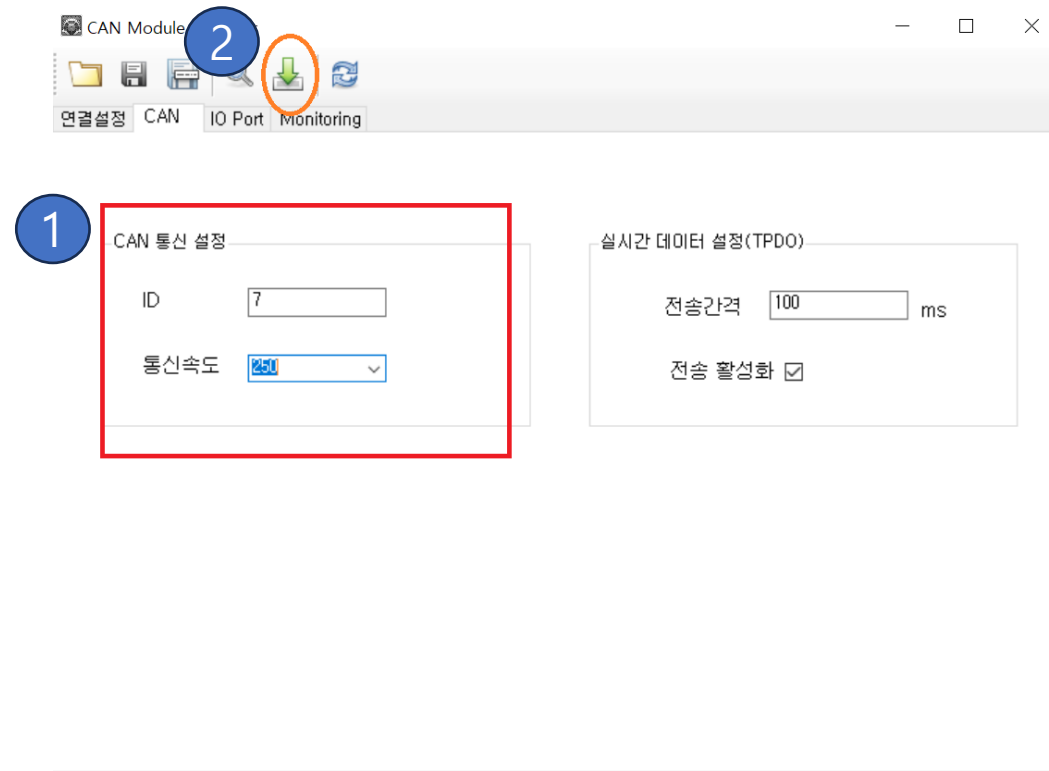
# CAN Module 사용자 메뉴얼

2023. 12. 08

# 수정사항

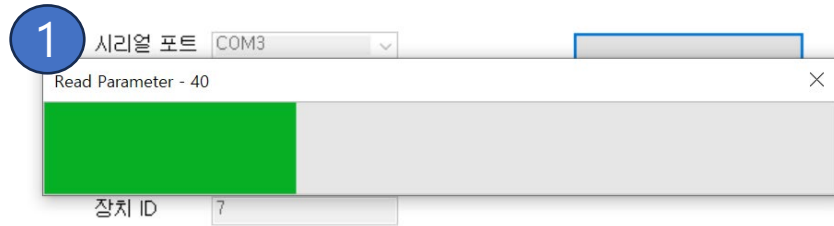
1. Can Module 장비의 설정 정보를 동적 변경
  1. Can Module ID 동적 변경 기능
  2. CAN Module 통신속도 동적 변경 기능
  3. CanToRs232 통신속도 동적 변경 기능
2. Can Module 장치 탐색 속도 최적화
  1. S/W 장치 탐색 속도 개선
3. 화면 변경
  1. 작업 진행 화면의 초기 위치 변경
  2. CAN 설정의 CAN OPEN 이미지 제거
  3. 프로그램 타이틀에 버전 추가

# Can Module ID , 통신속도 변경 기능



1. CAN 통신설정의 ID , 통신속도를 변경합니다.
2. 설정 저장 버튼을 클릭하여 변경 내용을 저장합니다.

# Can Module 장치 탐색 속도 최적화



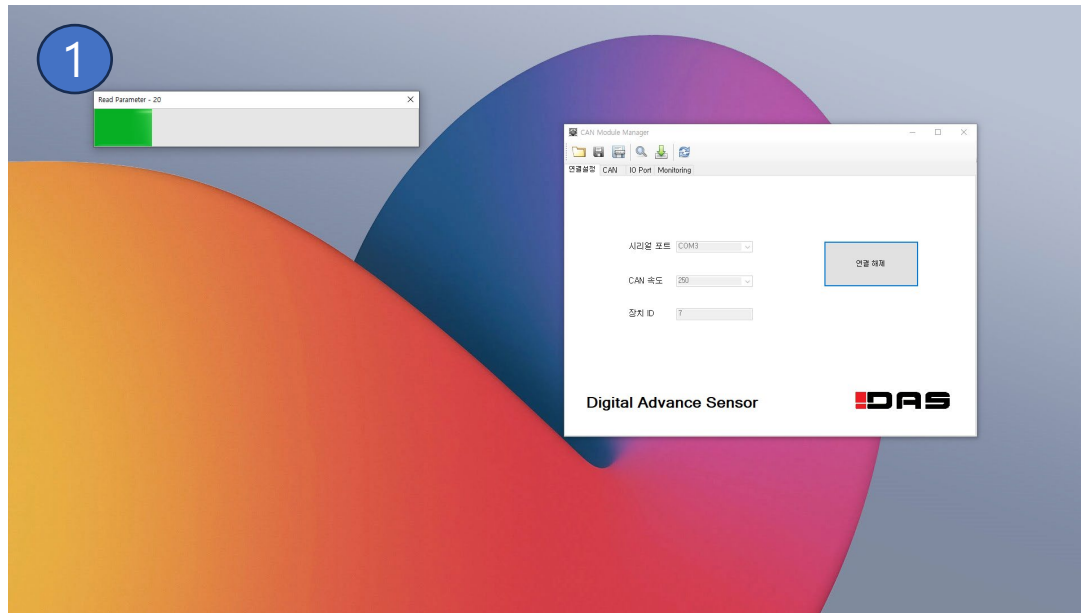
Digital Advance Sensor



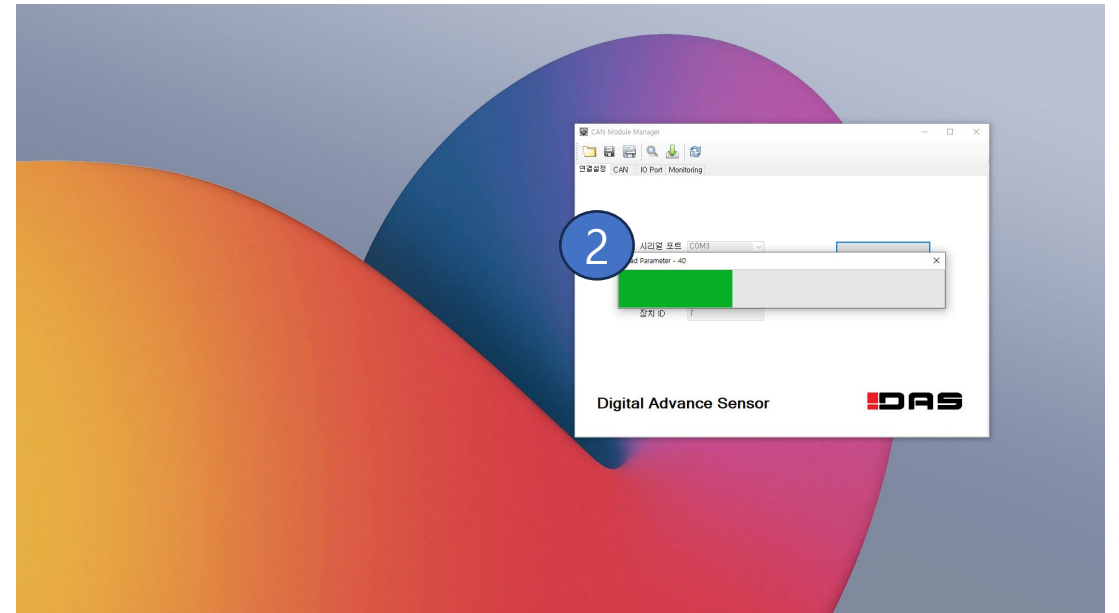
1. 장치 탐색을 진행할 때의 속도가 20% 개선되었습니다.

# 작업 진행 화면의 초기 위치 변경

수정 전



수정 후



1. 작업 진행 화면 실행 시 별도의 위치에서 출력됩니다.
2. 작업 진행 화면 실행 시 프로그램 내부 중앙에서 출력됩니다.

# CAN 설정의 CAN OPEN 이미지 제거

## 수정 전



CAN 통신 설정

ID: 127

통신속도: 250

실시간 데이터 설정(TPDO)

전송간격: 100 ms

전송 활성화 ☒



## 수정 후



CAN 통신 설정

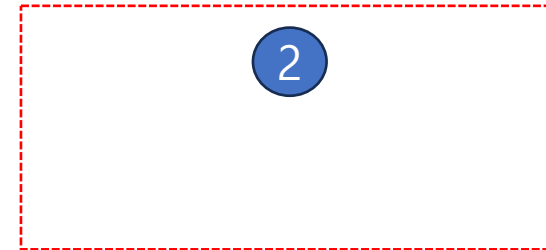
ID: 127

통신속도: 250

실시간 데이터 설정(TPDO)

전송간격: 100 ms

전송 활성화 ☒



1. 설정 탭의 이미지 출력
2. 설정 탭의 이미지 제거

# 프로그램 타이틀에 버전 추가

## 수정 전



## 수정 후



Digital Advance Sensor



1. 프로그램 타이틀에 버전 없음
2. 프로그램 타이틀에 버전 추가

Digital Advance Sensor

